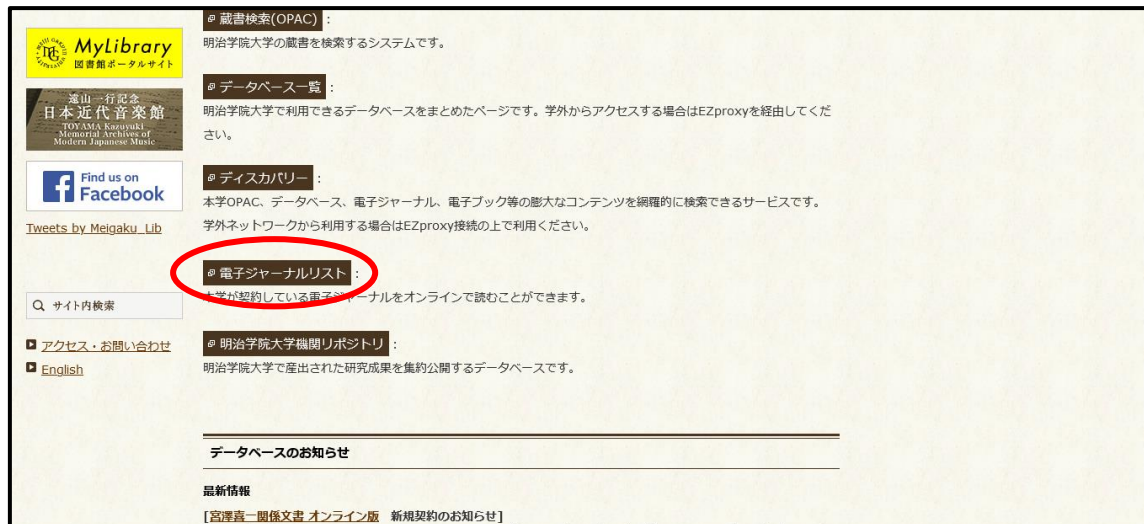


## 【電子ジャーナル編】学外から電子資料へアクセスする方法

- ① 明治学院大学図書館 Web サイトから「蔵書・情報検索」をクリックします。



- ② 「電子ジャーナルリスト」をクリックします。



③ 「電子ジャーナルリストへ」をクリックします。

Meiji Gakuin University Library  
明治学院大学 図書館

ホーム > 電子ジャーナルリスト

電子ジャーナルリスト

電子ジャーナル

[電子ジャーナルリストへ](#)

- 電子ジャーナルはOPAC(蔵書検索システム)で検索可能です。
- ほとんどがPDF形式で、元の冊子と同様のイメージで閲覧ができます。
- ご利用は、明治学院大学の構成員(学生、大学院生、教職員)に限定されます。
- 学内LANに接続できるパソコンからのみアクセスできます。

電子ジャーナルの使い方

- 雑誌タイトルから電子ジャーナルをさがす(1)  
OPAC(蔵書検索) で、タイトルを特定 → タイトルをクリック → 書誌・所蔵詳細画面のURLから本文へ。
- 雑誌タイトルから電子ジャーナルをさがす(2)  
電子ジャーナルリスト からタイトルを特定、または、タイトル名等で検索  
→ 全文アクセス をクリック

④ 画面の一番上に表示される「学外からのアクセスには一部制限があります ログインしてご利用ください」をクリックします。

学外からのアクセスには一部制限があります ログインしてご利用ください

新規検索 大学HP 図書館HP 電子ジャーナル・電子ブック ユーザー設定 言語 Help(英語)

Meiji Gakuin University

検索中：本学で利用できる電子ジャーナル・電子ブック

タイトル、サブジェクトまたは ISSN/ISBN を入力 検索

出版物

Browse By Journal Title

# A B C D E F G H I J K L M N O P Q R S T U V W X Y Z Other

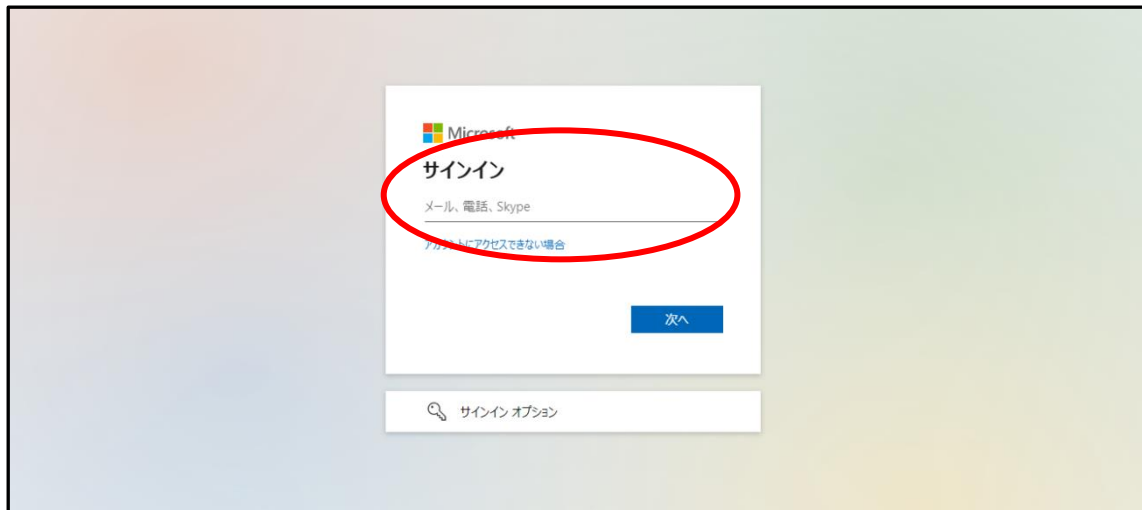
分野別検索

⑤ サインインのため、メールアドレスを入力します。

MG メールアドレスでサインインしてください。

学生:<学籍番号小文字>@meijigakuin.ac.jp

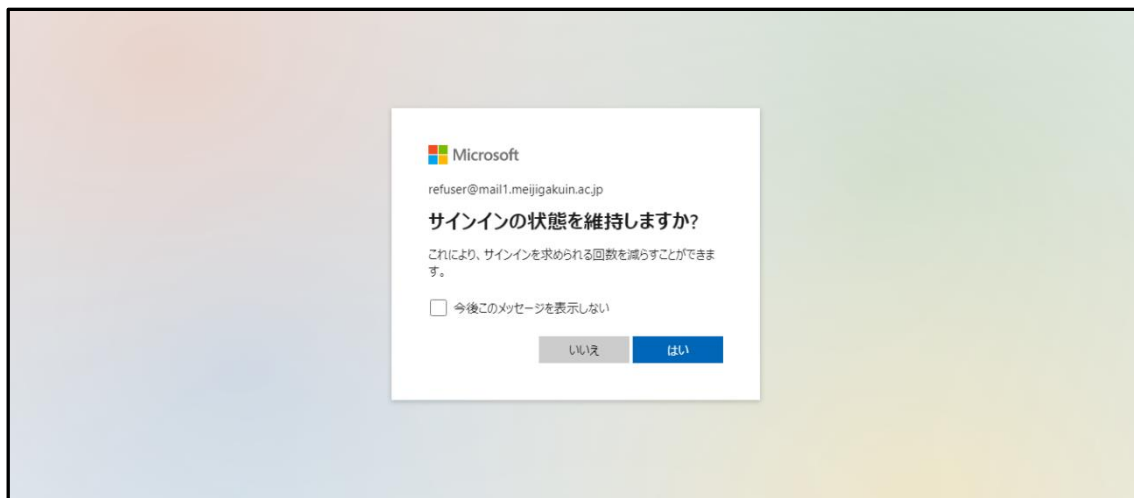
その他:<MAIN アカウント>@<サブドメイン>.meijigakuin.ac.jp



⑥ パスワードを入力してください。



⑦ 「はい」か「いいえ」を選択します。



⑧ これで学外から電子ジャーナルを利用できます。



⑨ 利用を終了する際は、必ずブラウザを閉じてください。

【問い合わせ先】

明治学院大学 白金図書館 利用サービス・電子情報課

[unyou@mguad.meijigakuin.ac.jp](mailto:unyou@mguad.meijigakuin.ac.jp)

横浜図書館 利用サービス・電子情報課

[yokoun@mguad.meijigakuin.ac.jp](mailto:yokoun@mguad.meijigakuin.ac.jp)